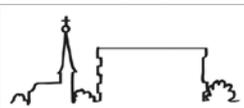




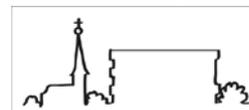
# Bo och leva i Gislaved

## Underlagshäfte 3



## **INNEHÅLL**

<b>BEFOLKNING</b>	<b>3</b>
<b>BOENDE OCH MARK</b>	<b>6</b>
<b>ARBETSLIV</b>	<b>8</b>
<b>SOCIAL SERVICE</b>	<b>10</b>
<b>SKOLA OCH BARNOMSORG</b>	<b>12</b>
<b>KULTUR OCH FRITID</b>	<b>17</b>



## BEFOLKNING

### Befolkningsförändring

Vad gäller befolkningsutveckling följer Gislaveds tätort i stort samman trend som kommunen som helhet. Befolkningen har minskat successivt sedan år 2000 för att under 2007 öka något igen. Den brutna trenden beror dock i första hand på den ökade invandring som vi sett de senaste två åren, både nationellt och i kommunen. Om förhållandet mellan den inrikes inflyttningen och den inrikes utflyttningen består kommer befolkningen i Gislaveds tätort sannolikt att minska successivt de kommande tio åren på grund av att inflyttningen inte kan kompensera för utflyttningen. Förändringar i människors flyttmönster kan dock påverka befolkningsutvecklingen.

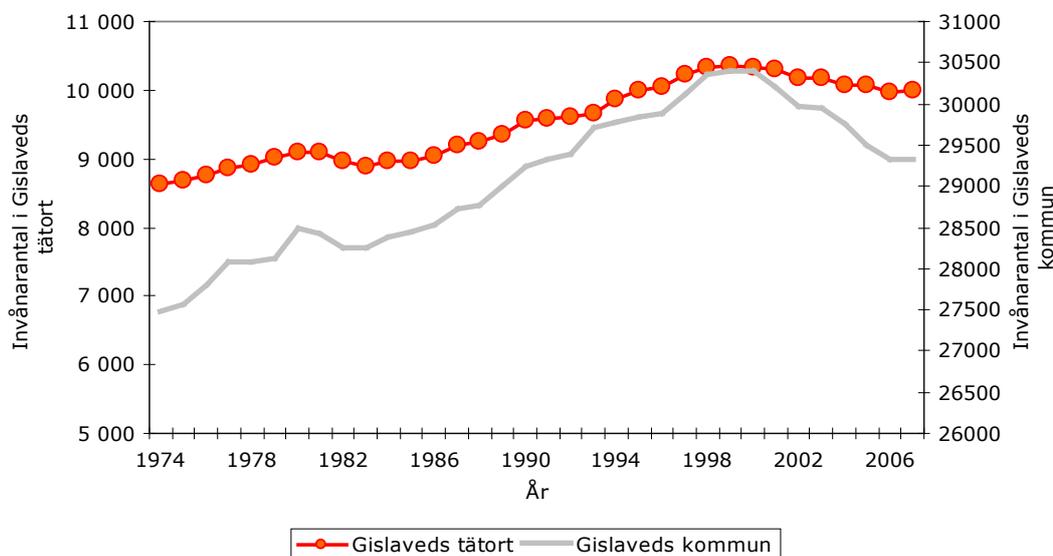
Det finns några särskilt intressanta befolkningsförändringar som i framtiden sannolikt kommer att påverka befolkningsutvecklingen. För det första så kommer snart stora årskullar att gå ut gymnasiet. Många av dessa kommer förmodligen att gå vidare till studier och arbete i högskolestäderna och storstadsregionerna och därmed att flytta från Gislaved. Detta kan självklart komma att påverka befolkningsutvecklingen negativt. För det andra

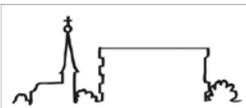
minskar antalet barn i skolåldern vilket påverkar skolans verksamhet. En tredje intressant förändring är den som sker i och med att den stora gruppen 40-talister går i pension. Dessa förändringar kan komma att ställa helt nya krav på kommunen.

Omvärlden påverkar också befolkningsutvecklingen i Gislaved. Gislaveds näringsliv har traditionellt sett varit mindre känsligt för lågkonjunkturer än på många andra orter. Vid en lågkonjunktur kan därför inflyttningen komma att öka till Gislaved som en följd av att här finns arbete att erbjuda. Viktigt då är förstås att Gislaved kan erbjuda attraktiva boendemöjligheter i förhållande till grannkommunerna.

En annan fråga är hur de framtida förutspådda klimatförändringarna kommer att påverka Gislaved. Å ena sidan kan ett ökat bensinpris leda till minskad pendling och att fler bosätter sig i en ort som Gislaved som har stor inpendling. Å andra sidan kan ökade energipriser leda till att industrin väljer att etablera sig på andra ställen, till exempel i hamnstäder för att minska transportkostnaderna. Delar av Gislaveds industri är också energikrävande.

Befolkningsutveckling i Gislaveds tätort jämfört med Gislaveds kommun 1974-2007





## Befolkningssammansättning

Befolkningen i Gislaveds tätort är förhållandevis ung. Av det totala antalet invånare är 31 % under 20 år, att jämföra med Gislaveds kommun



där andelen personer under 20 år är 27 %. Vidare är 60 % av Gislaveds tätorts befolkning under 45 år. Motsvarande siffra för kommunen är 58 %. (SCB 2007)

Gislaveds tätort har också en lägre andel äldre än resten av kommunen. I Gislaveds tätort är 4 % av befolkningen över 80 år medan motsvarande siffra för hela kommunen är 5 %. Befolkningspyramiden visar till viss del en positiv bild med de största åldersklasserna bland tonåringarna och personer runt 40 år. Dock finns där tydliga negativa tendenser, som det låga födelsetalet och bristen på invånare i åren 20-35. (SCB 2007)

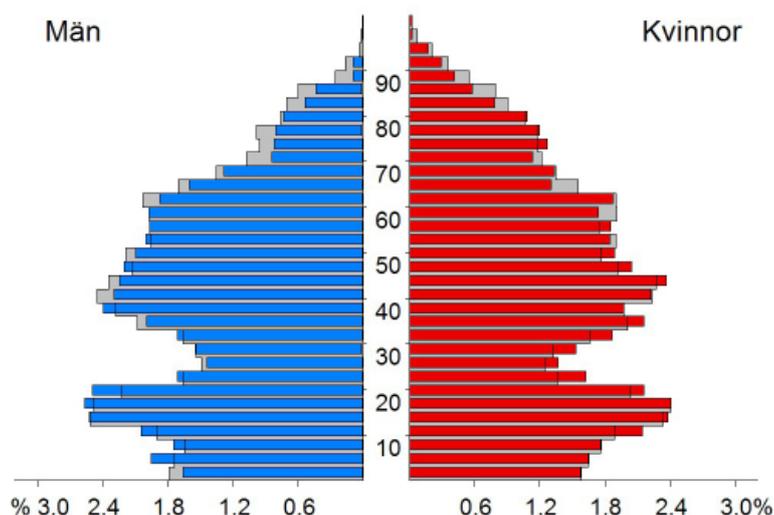
## Befolkningsstruktur

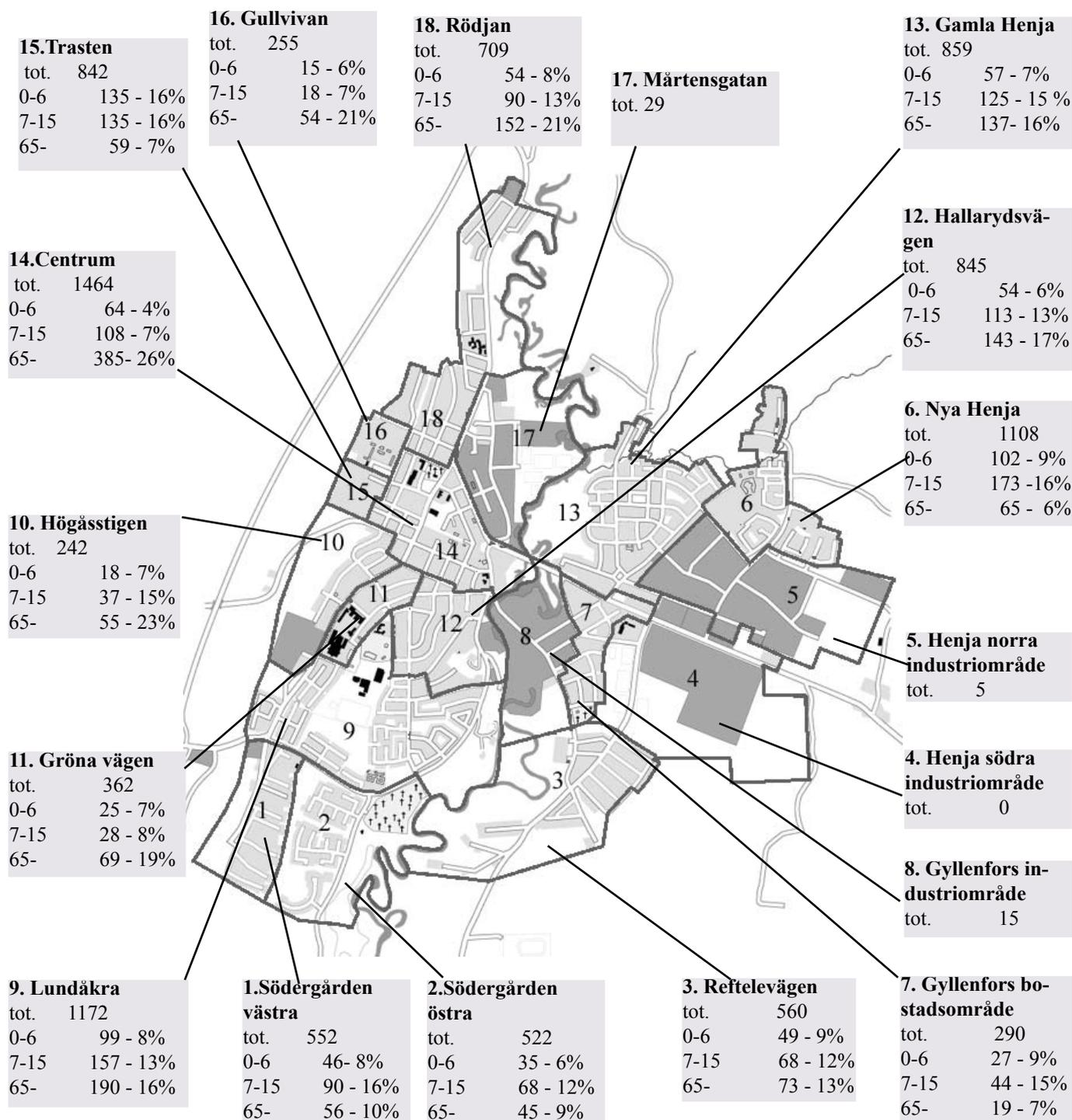
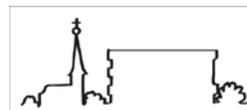
Gislaveds befolkning är vad det gäller ålder och utländsk bakgrund delvis ojämnt fördelade på olika områden i Gislaved. Område 15 och 16 (se Karta 1), Trasten och Gullvivan skiljer tydligt ut sig vad det gäller andel invånare med utländsk bakgrund (utrikes född eller född i Sverige med båda föräldrarna födda utomlands). I Gislaveds tätort som helhet har 32,2 % utländsk bakgrund. De vanligaste ursprungsländerna bland de med utländsk bakgrund är: Somalia, Finland, Bosnien Hercegovina och före detta Jugoslavien.

Andelen barn 0-6 år är också störst i område 15, Trasten, där det uppgår till 16 %. För övriga delområden i Gislaved ligger andelen barn mellan 6 och 9 %. Åldersstrukturen flukturerar dock över tiden då generationsväxlingar ofta kan ske i stora delar av ett bostadsområde samtidigt.

De centrala delarna (område 14) har den högsta andelen äldre över 65 år, 23 %. Ett annat område med en hög andel äldre är område 18 med 21 % äldre över 65 år. Inom detta område ligger dock de båda äldreboendena Vitsippan och Hemgården vilket påverkar statistiken. (SCB, 2007)

## Befolkning år 2006 Gislaveds tätort jämfört med år 2006 Gislaveds kommun





Karta 1 Befolkningsstruktur



## BOENDE OCH MARK

Inför arbetet med fördjupad översiktsplan för Gislaved har en fokusgrupp diskuterat boendefrågorna. Sammanfattning av fokusgruppens synpunkter:

- Blandad bebyggelse, högt och lågt, eget ägande och hyresrätter.
- Tillgängligör Nissan.
- Förtäta i centrum.

### Bostäder

Villor är den dominerande hustypen i Gislaved. De centrala delarna av Gislaved domineras av individuellt utformade hus medan områden som Sörgården och nya Henja har mycket grupphusbebyggelse.

Drygt hälften av bostäderna i Gislaved utgörs av villor medan hyresrätterna står för cirka 30 % och bostadsrätterna står för cirka 15 %.

Det största bostadsbolaget i Gislaved är Gislaveds hus som i Gislaveds tätort äger 1095 lägenheter. Lägenheterna fördelar sig på 18 % ettor, 41 % tvåor, 31 % treor och 8 % fyror. I augusti 2008 hade Gislavedshus runt 70 lediga lägenheter i Gislaved. Lediga hyresrätter fanns främst på Trasten

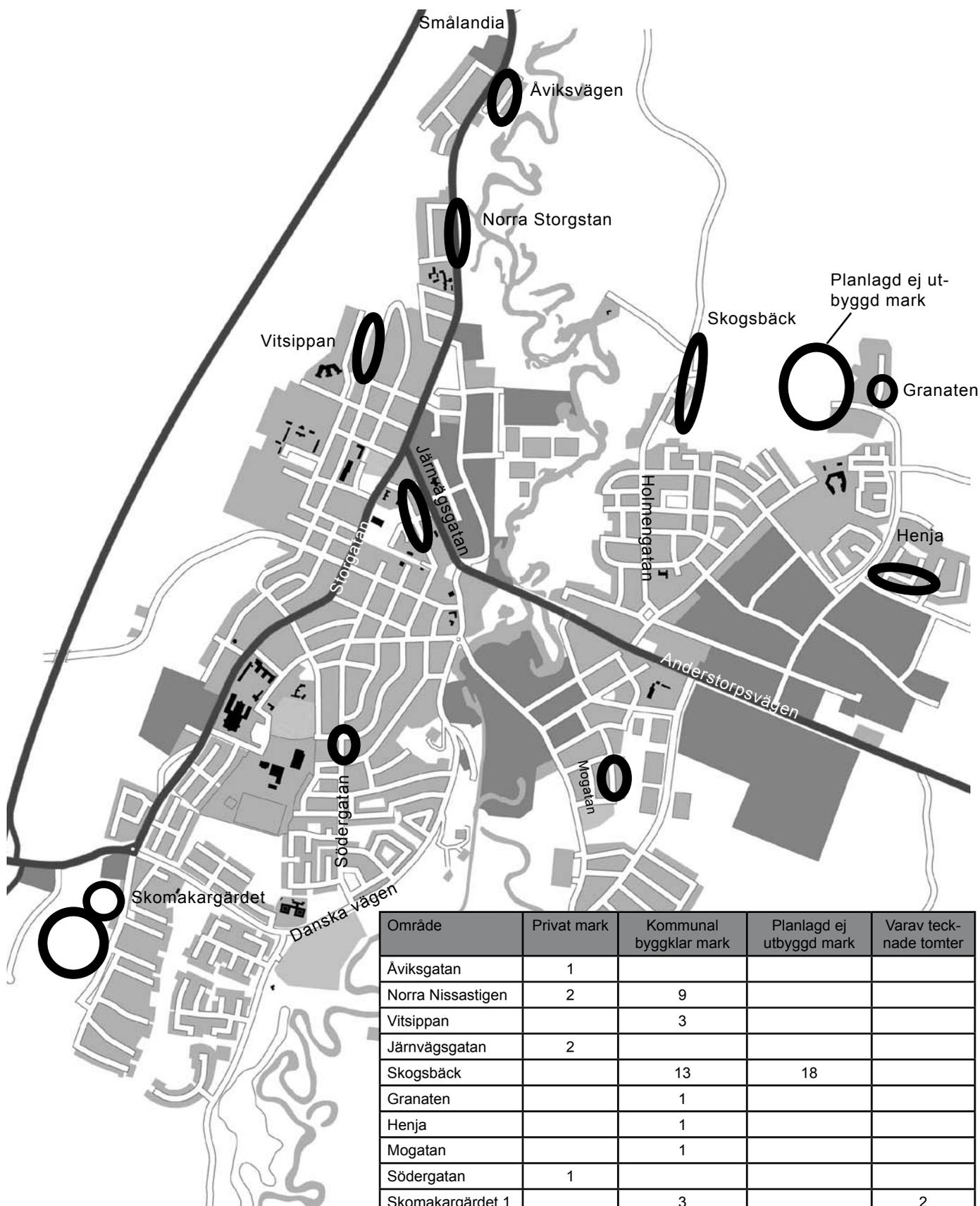
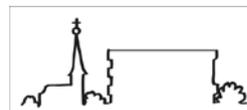
och i Henja. Samtliga lediga lägenheter var 2:or och 3:or. Det finns efterfrågan på attraktiva bostäder till exempel i centrala lägen. Gislavedshus är de enda som har byggt nya lägenheter under de senaste åren. De har byggt nya lägenheter på Stationsallen och Ängsgatan.

Det är svårt att veta hur efterfrågan på bostadsmarknaden kommer se ut framöver, förändrad åldersstruktur och nya önskemål hos de som söker bostad kan ändra förutsättningarna.

### Mark för bostäder

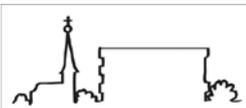
Under de senaste 10 åren har, i Gislaveds tätort, kommunen sålt 2,8 hektar mark för flerbostadshus och 31 småhustomter.

På kommunala mark finns i dag 65 byggklara tomter. I vissa fall finns ej bebyggd mark där detaljplanen möjliggör även för flerhusbebyggelse till exempel vid Vitsippan.



Område	Privat mark	Kommunal byggklar mark	Planlagd ej utbyggd mark	Varav tecknade tomter
Äviksgatan	1			
Norra Nissastigen	2	9		
Vitsippan		3		
Järnvägsgatan	2			
Skogsbäck		13	18	
Granaten		1		
Henja		1		
Mogatan		1		
Södergatan	1			
Skomakargärdet 1		3		2
Skomakargärdet 2		27		6

Karta 2 Lediga tomter 2008.04.29



## ARBETSLIV

### Arbetsmarknad

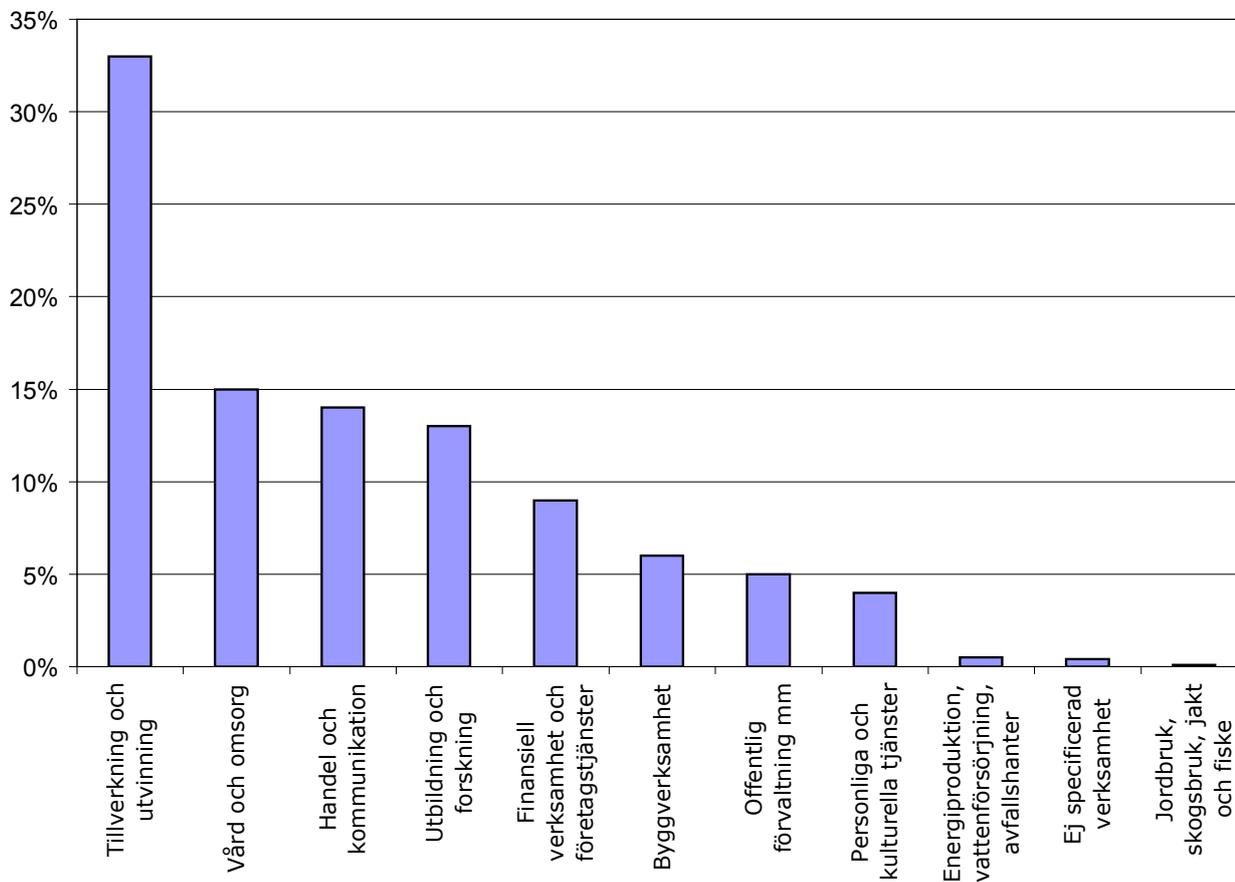
2005 arbetade 33 % av de förvärvsarbetande inom tillverkning och utvinning. De tre största följande branscherna är vård och omsorg, handel och kommunikation samt utbildning och forskning. Andelen som arbetar inom tillverkningsindustrin i Gislaved är hög i jämförelse med resten av Sverige. 2006 arbetade 47 % i Gislavedskommun inom tillverkningsindustrin medan motsvarande siffra för hela Sverige är endast 17 %.

Arbetslösheten i Gislaveds kommun är låg. 2007 var arbetslösheten i Gislaveds kommun 2,1 %, att jämföras med Jönköpings län där arbetslösheten var 2,4 % och riket där arbetslösheten var 3,2 %.

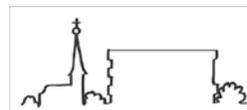
### Utbildningsnivå

2006 hade i Gislaveds tätort 25 % av befolkningen 20-64 år endast en för gymnasial utbildning, 56 % hade en gymnasieutbildning och 18 % hade en eftergymnasial utbildning. Utbildningsnivån i Gislaveds tätort följer utbildningsnivån i kommunen. Framförallt är andelen med eftergymnasial utbildning låg i Gislaveds kommun i jämförelse med riket.

## Förvärvsarbetande 16- år med arbetsplats i området efter näringsgren







## Pendling

4621 personer förvärvsarbetar i Gislaveds tätort. 2042 personer pendlar ut från Gislaved för arbete på andra orter och 2263 personer pendlar in till Gislaved. Det innebär en nettopendling på 194 personer. Fler pendlar alltså in till Gislaved än som pendlar ut från Gislaved.

Utpendlingen från Gislaved går framförallt till Värnamo, Gnosjö och Smålandsstenar. Inpendling till Gislaved sker framförallt från Tranemo, Värnamo, Gnosjö, Anderstorp, Smålandsstenar

och Gislaveds landsbygd. Samtidigt är dock pendlingen till och från Gislaved väldigt spridd. Framförallt berörs de flesta orter inom Gislaveds kommun samt större delen av kommunens landsbygd men även ett flertal orter utom kommunen. Broaryds tätort och Broaryds landsbygd är de områden i kommunen där det endast sker inpendling till Gislaved. Utpendlingen från Gislaved berör ett större antal orter utanför kommunen än inpendlingen till Gislaved. (SCB, 2007)



**ÖVRIGA PENGLINGSORTER**  
Totalt pendlar 600 personer in från och 509 personer (ut till följande ställen:  
Tranemo, Hylte, Göteborg, Halmstad, Jönköping, Borås, Vaggeryd, Stockholm  
Reftele landsbygd, Hestra tätort, Gislaved landsbygd, Reftele tätort, Villstad landsbygd, Burseryds landsbygd, Hestra landsbygd, Burseryds tätort, Anderstorps landsbygd, Broaryds landsbygd, Skeppshult tätort, Broaryds tätort, Burseryd landsbygd

Karta 3. Orter med den största in- och utpendlingen till/från Gislaved



## SOCIAL SERVICE

Socialnämnden ansvarar för att tillgodose kommuninvånarnas behov av omsorg, service och omvårdnad inom äldre- och handikappomsorg, individ- och familjeomsorg, flyktingmottagning samt vård och stöd till vuxna långvarigt sjuka. För att upprätthålla en god kvalitet i de insatser som ges sker ett ständigt samarbete med andra samhällsaktörer såsom länsstyrelse, landsting, försäkringskassa, arbetsförmedling m fl.

### Individ- och familjeomsorgen

Inom individ- och familjeomsorgen samordnas alla insatser som kommunen skall svara för i form av bistånd och stöd till kommunens invånare i enlighet med gällande lagstiftning, kommunala riktlinjer och målsättningar. Förutom de ”traditionella” socialtjänstuppgifterna såsom insatser till barn/unga och deras familjer, insatser till missbrukare samt frågor kring försörjning har

verksamheten också ansvar för de kommunala arbetsmarknadsinsatserna samt för kommunens flyktingmottagande.

Från nyåret 2008/2009 kommer verksamheten att vara lokaliserad till Gislaved.

I särskilda lokaler finns

- Henjahemmet, boende och öppenvårdsbehandling för missbrukare
- Socialmedicinsk behandlingscentral,
- Arbetsmarknadsenhet
- Ungdomsmottagning

### Äldre- och handikappomsorgen

Inom äldre- och handikappomsorgen ges omsorg, service och omvårdnad till personer som är funktionshindrade. Äldre- och handikappomsorgen är uppdelad på äldreomsorg, särskild omsorg och socialpsykiatri.

I de särskilda boendeformerna har kommunen ansvar för hälso- och sjukvården, för personer som bor i ordinärt boende är det fortfarande landstingets ansvar.

Äldreomsorgen i Gislaveds tätort består av omsorg i hemmet (hemtjänst), Vitsippans äldreboende, Gislows dagcentral med omkringliggande servicelägenheter, samt äldreboendet Hemgården. Hemgården står inför en ombyggnad till ett demenscentrum.

Gislows dagcentral är en öppen mötesplats för äldre människor. Här finns lunchrestaurang/café och aktiviteter av olika slag.


### Särskilda omsorgen

Den särskilda omsorgen vänder sig till de personer som har insatser enligt Lagen om stöd och service till vissa funktionshindrade. I Gislaved finns 17 platser i gruppboende och ett korttidshem samt dagverksamhet.

En ny gruppboende är planerad att starta i slutet av år 2008. Dagverksamheten kommer att utökas under år 2009.



Karta 5. Social Service i Gislaved



## Socialpsykiatri

Verksamheten inom socialpsykiatri är inriktad på att ge stöd, service och vård till vuxna långvarigt psykiskt funktionshindrade personer. Inom verksamhetsområdet finns ett väl utbyggt boendestöd. En gedigen satsning har gjorts för att höja kvaliteten för de långvarigt psykiskt sjuka genom en strukturerad samverkan med landstingets psykiatri. Verksamheten är samlad ”under samma tak” i Gislowska villan i Gislaved.

## Sjukvård

I Gislaved finns vårdcentral och folktandvård. Gislaved tillhör Värnamos sjukhusområde och närmsta sjukhus finns i Värnamo.

Det finns ett önskemål om en familjecentral i Gislaved om 700 m<sup>2</sup>.

## Tillgänglighet och trygghet

Grunden för svensk handikappolitik är att funktionshindrade ska ha samma rättigheter och möjligheter som andra människor. Ett av de prioriterade områdena är tillgänglighet och av Plan- och bygglagen framgår att enkelt avhjälpna hinder i den offentliga miljön ska åtgärdas. För Gislaveds kommun har en inventering av enkelt avhjälpna hinder i kommunens publika lokaler samt allmänna platser utförts under 2007. I Gislaveds tätort omfattar inventeringen 51 objekt, i form av; Gisleområdet, Gula huset, musikskolan, biblioteket, Borgen, Gisle sportcenter, Skolor, förskolor, föreningslokaler, parker, gator, torg och övergångsställen. I dessa miljöer ska enkla åtgärder så som ledstänger, skyltar, förändrade markbelyggnings och kontrastmarkeringar göras för att förbättra tillgängligheten.

För Gislaveds kommun finns även en tillgänglighetsguide.


Det är viktigt att skilja mellan faktisk tillgänglighet och upplevd tillgänglighet. Upplevd tillgänglighet påverkas till exempel av om det känns tryggt att gå genom ett område och om man måste korsa stora vägar. Rädslan för att bli utsatt för brott upplevs olika beroende på vem man är,

vilken grupp man tillhör och hur gammal man är. Unga män utsätts oftare än äldre människor för våld men är ändå de som är minst rädda. Statistik från SCB visar att brottsligheten i Gislaveds kommun är lägre än både länets och rikets snitt.

Otrygghet handlar om känslor och inte om faktiska risker. Det finns dock ett visst samband mellan ökad mängd brott och ökad otrygghet. De så kallade mängd brotten, t.ex. stöld ur bil, inbrott och skadegörelse utgör merparten av alla brott och sker ofta i anslutning till våra bostäder.

Projektet BO tryggt 05 (polismyndigheten i Stockholm) har tagit fram en del faktorer som ökar tryggheten och minskar mängden brott:

- God överblickbarhet
- Goda möjligheter att orientera sig
- Befolkade uterum med en blandad befolkning
- Goda inbrottskydd
- Hög skötselstandard, snabba åtgärder vad det gäller klotter och skadegörelse



## SKOLA OCH BARNOMSORG

### Grundskola och barnomsorg

I Gislaveds tätort finns tre skolområden med låg- och mellanstadieskolor samt förskolor: Sörgården, Gullvivan och Gyllenfors. I Gislaved finns även en Högstadieskola Lundåkerskolan samt ett gymnasium

Gullvivan består av Gullvivans språkförskola, Körsbärets förskola, Linnéans förskola, Solskenets förskola, Trastgårdens förskola, Gullviveskolan och Johan Orreskolan. Under läsåret 07/08 finns ca 600 barn på Gullvivan.

I Sörgårdsskolans skolområde ingår I ur och skur förskolan, Parkgårdens förskola och Sörgårdsskolan samt familjedaghem r. Sammanlagt finns 480 elever.

I Gyllenforsskolans skolområde ingår Granatens förskola, Gyllengårdens förskola, Tallens förskola, Gyllenfors-skolan och två familjedaghem. Läsåret 07/08 går ca 470 elever på Gyllenfors.

I Gislaved finns även Galaxen en fristående Montessoriskola. På Montessoriskolan går 54 elever.

Lundåkerskolan är en 7-9 skola med integrerad särskola och fritidsgård (fritidsgården Z). Eleverna kommer från tätortens tre F-6 skolor. Läsåret 07/08 går cirka 530 elever på Lundåkerskolan.

### Framtiden

I Gislaved har stora årskullar lett till att det behövs 7 parallella klasser på låg- och mellanstadiet. De mindre årskullarna framöver gör att det på sikt

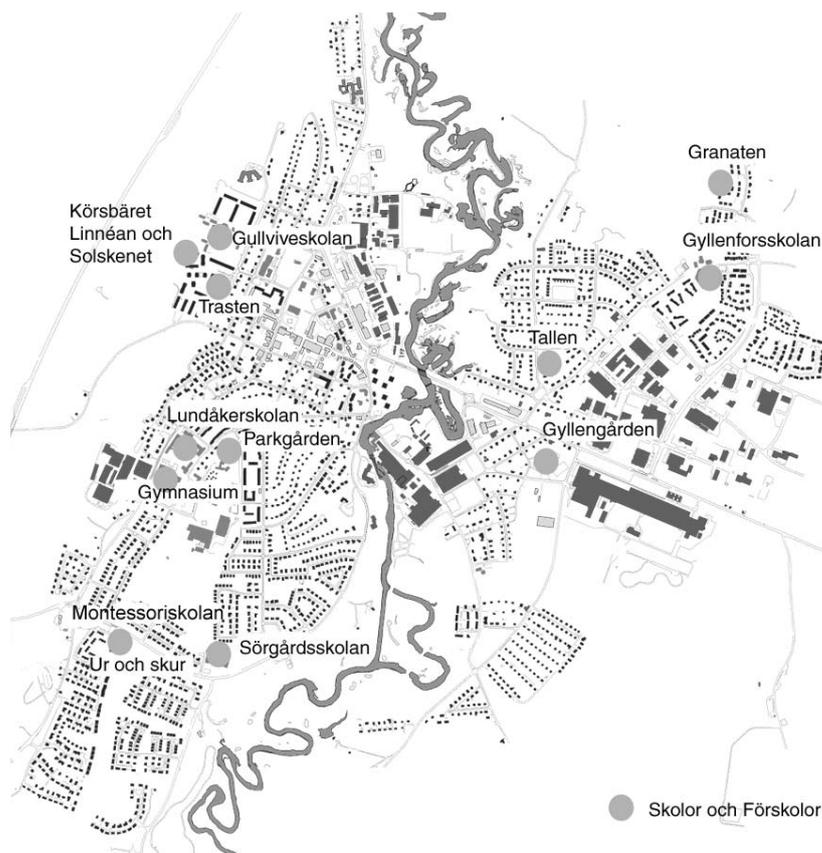
kommer att räcka med 5,5-6 parallella årskurser. Av den anledningen flyttar verksamheten på Johan Orreskolan till Gullviveskolan. Gullviveskolan håller på att byggas om.

I dagsläget finns många förskoleplatser men få barn i Gyllenforsskolområde. Många barn anvisas därför till Gyllenforsområdet fast de inte bor där. Det råder dock osäkerhet om hur förskolan bör omstruktureras då det bland annat är beroende av var och hur mycket nya bostäder som kommer att byggas.

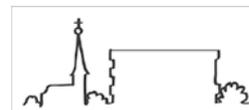
### Gislaveds gymnasium

På Gislaveds Gymnasium finns samlat:

- Gymnasieutbildning
- Vuxenutbildning
- Högskoleutbildning
- Yrkehögskoleutbildning



Karta 6. Förskolor och skolor



### • Uppdragsutbildning

Gislaveds Gymnasium har cirka 1 370 ungdomsstuderande från Gislaved, Gnosjö, Hylte med flera kommuner och cirka 350 vuxenstuderande på olika nivåer.

På Gislaveds gymnasium erbjuds 16 olika program: Barn- och fritidsprogrammet, Byggprogrammet, Ekonomi- och entreprenörskapsprogrammet, Elprogrammet, Estetiska programmet, Fordonsprogrammet, Gymnasiesärskolan, Gislaveds Lärlingsgymnasium, Handels- och administrationsprogrammet, Individuella programmet, Industriprogrammet, Medieprogrammet, Naturvetenskapsprogrammet, Omvårdnadsprogrammet, Samhällsvetenskapsprogrammet, Teknikprogrammet.

Gislaveds gymnasium erbjuder också ett antal profiler. It-profil, estetisk profil, idrottsprofil, internationellprofil, företags profil, egen profil.

På Gislaveds gymnasium går ca 1300 elever läsåret 07/08. Av dessa kommer 156 elever från annan kommun. 300 av kommunens ungdomar i gymnasieålder går i skola i annan kommun det motsvara 21 %. De flesta som går i andra kommuner har valt program som inte finns i Gislaveds kommun.

### Framtid

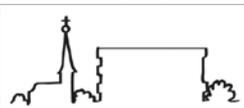
Framtiden för Gymnasieskolan är oviss. GGVV-regionen har haft en samverkan, GY 07, om utbildningar med så kallade frisök (eleverna kan söka till program som ej finns i hemkommunen i annan kommun och söker då på samma premisser som den kommunens elever). Av den anledningen har Gislaved lagt ner industriprogrammet som istället skulle finnas i Gnosjö och Fordonsprogrammet som istället skulle finnas i Värnamo. Nu

är det istället GY 09 som kommer att gälla och innehållet i den är ännu inte klart. Förändringen med frisök har börjat gälla i år men det har inte inneburit någon ändring i hur eleverna söker.

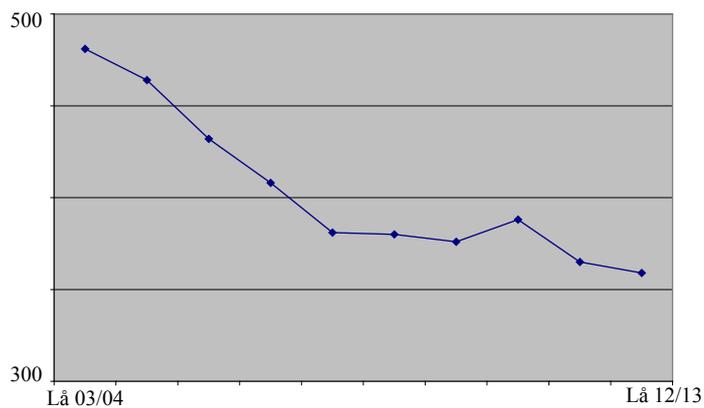
Även komvux framtid är något osäker. Verksamheten på komvux har halverats som en följd av att möjligheterna till studiefinansiering har förändrats.



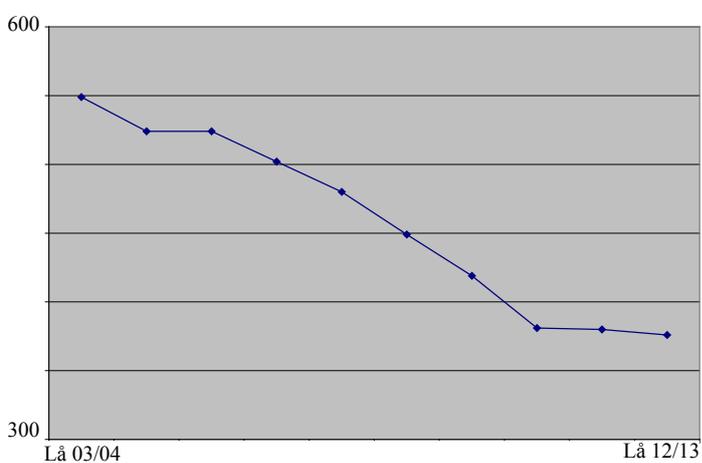
*Karta 7. Skolorådena, boende i gränssonen får välja om de vill gå i Sörgårdsskolan eller Gullvivan. Skolskutsbarnen går på Gullvivan utom de från Henja och Hult som går på Gyllenforskskolan.*



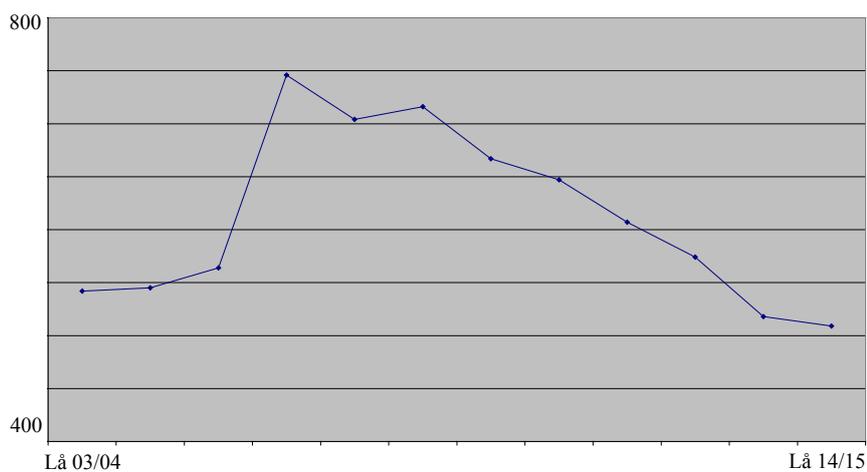
### Elevutveckling åk 1-3



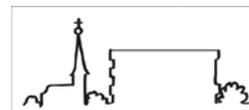
### Elevutveckling åk 4-6



### Elevutveckling åk 7-9



Elevutvecklingen 2003-2008 samt den beräknade utvecklingen fram till 2013 om ingen in- eller utflyttning sker.



## Förskolornas nyttjande av utemiljön i Gislaved

Personal på samtliga förskolor i Gislaved har tillfrågats om hur de nyttjar utemiljöer i Gislaved förutom den egna gården.

Förskolorna uttrycker att de har ett behov av att byta miljö i den dagliga verksamheten för att ge barnen nya intryck. Samtliga förskolor är också utanför förskolans område åtminstone en gång i veckan.

Gemensamt för alla förskolor är att de utnyttjar skogsmiljöer mycket. Alla förskolor har tillgång till en nära belägen skog. Personalen på de flesta förskolorna menade att det finns alldeles för få, bra belägna och väl utrustade lekplatser att tillgå i Gislaved.

Dalenparken har kommit att bli en central mittpunkt för Gislaveds förskolor. Till Dalenparken går alla förskolor (med ett undantag, förskolan Granaten) med barnen för att komma i kontakt med en annorlunda miljö än den de har på sin egen gård.

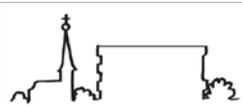
Dalenparken ligger bra belägen. För de flesta förskolor är den belägen på ett rimligt avstånd för att gå dit med barnen då och då.

Kyrkoparken, används flitigt av de flesta förskolor på Gullviveområdet. Förskolorna här har önskemål om att skärma av parken från vägen, för att öka säkerheten när de vistas med barn i området.

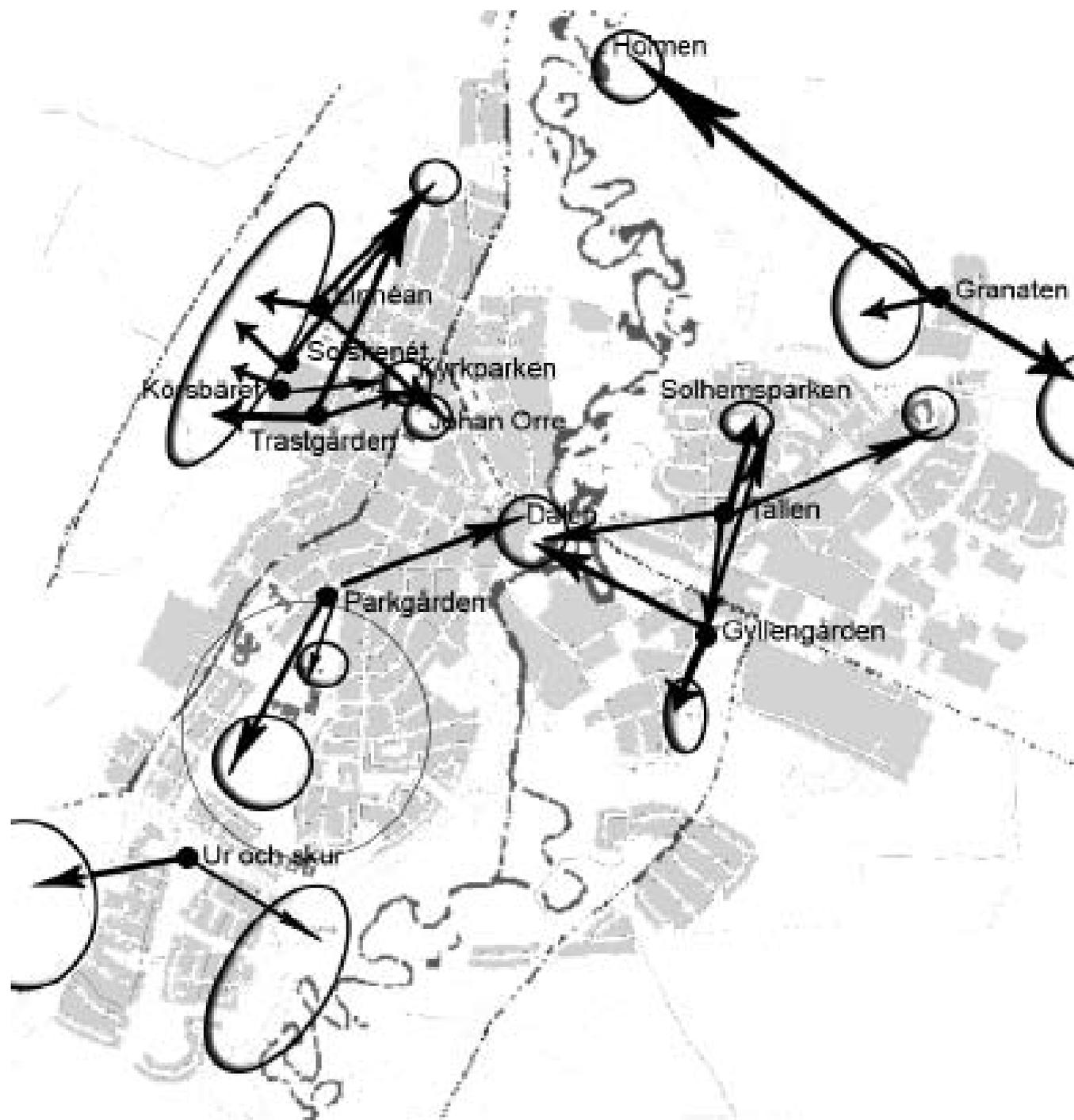
Lekplatsen på Karl Johansgatan används av alla förskolor på Gullviveområdet, och förskolorna där skulle gärna se att lekplatsen uppdateras eftersom den är gammal och mycket sliten. Förskolorna i Gullviveområdet har mindre gårdar med färre redskap, vilket ökar deras behov av lekplatser.

De allra flesta förskolor känner att de kan ta sig runt till de olika områden de utnyttjar på ett trafiksäkert sätt. Ett problem för några förskolor är dock att de inte vill gå utmed Storgatan som är kraftigt trafikerad. Alternativa vägar saknar bitvis övergångsställen och trottoarer.



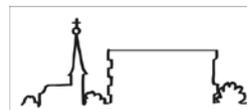


## Förskolornas nyttjande av utemiljön i Gislaved



Karta 7 Områden som förskolorna besöker regelbundet





## KULTUR OCH FRITID

### Föreningsliv

Den sociala samvaron på fritiden är värdefull. Gislaved har en stark tradition av föreningsliv. Det finns idag många föreningar med bred verksamhet i Gislaved. Framförallt när det gäller idrott och musikliv märker Gislaved ut sig på förenings-sidan. Men även inom andra kulturområden finns det ett vitalt föreningsliv. För äldre finns en rad olika pensionärsföreningar.

### Motionsanläggningar

Gislaved har goda förutsättningar för en meningsfull fritid och erbjuder sina invånare en miljö som uppmuntrar till fysisk aktivitet i form av strövområden, cykelleder, grönytor, motionsspår, elljusspår och idrottsplatser. En kanotled utmed Nissan håller också på att tas fram. Dessutom har Gislaved tillgång till flera motionsanläggningar som skapar förutsättningar för fysisk aktivitet. På Gisleområdet finns Gisle Sportcenter med Hälsolyftet, Ishall, bowlinghall och dansens hus. I Gislaved finns dessutom gymnastiksal, fotbollsplaner, motorbana och ridanläggning.

### Framtiden

En publikhall och logimöjligheter i anslutning till Gisle Sportcenter samt ett Föreningarnas hus och näridrottsplatser är funktioner som efterfrågas i Gislaved för att ytterligare förbättra utbudet av fritidsaktiviteter

### Kulturliv

Musiken har en bred förankring och anses vara en av Gislaveds främsta och starkaste profiler. Ungdomens kulturhus är inhyrt i Gisleparken och erbjuder ungdomar repetitionslokaler för musik, dans och teater. I anslutning till Lundåkerskolan också på Gisleområdet ligger Konsertsalen som är centrum för det traditionella musiklivet och fungerar både som repetitionslokal och konsertsal. Här framförs huvudsakligen orkester- och körmusik. En annan viktig musikscen i Gislaved är Gisleparken, vars utbud är inriktat mot populärmusik.

I Gislaved ligger kommunens huvudbibliotek



med ca 120 000 besök per år. Biblioteket, som är integrerat med Gislaveds gymnasium på Gisleområdet, byggdes om år 2007. Genom att förmedla kunskap, kultur, information och samtidigt vara en mötesplats för invånarna är biblioteket en viktig offentlig miljö för orten.

Mitt i centrala Gislaved ligger Kulturhuset Borgen, en kulturmiljö med anor från mitten av 1800-talet. Kulturhuset är centrum för Gislaveds och hela kommunens utställningsverksamhet. I kulturhuset finns en utställningshall, ett lärum med böcker, tidskrifter, dagliga tidningar och ett sammanträdesrum. Förutom kulturförvaltningens verksamhet används kulturhuset av föreningar och studieförbund för arrangemang och föreningsmöten. Filmen har sitt centrum i biografen Folkan i Folkets Hus. Här visas regelbundet film av både Folkets Hus och Gislaveds Filmstudio.

### Framtiden

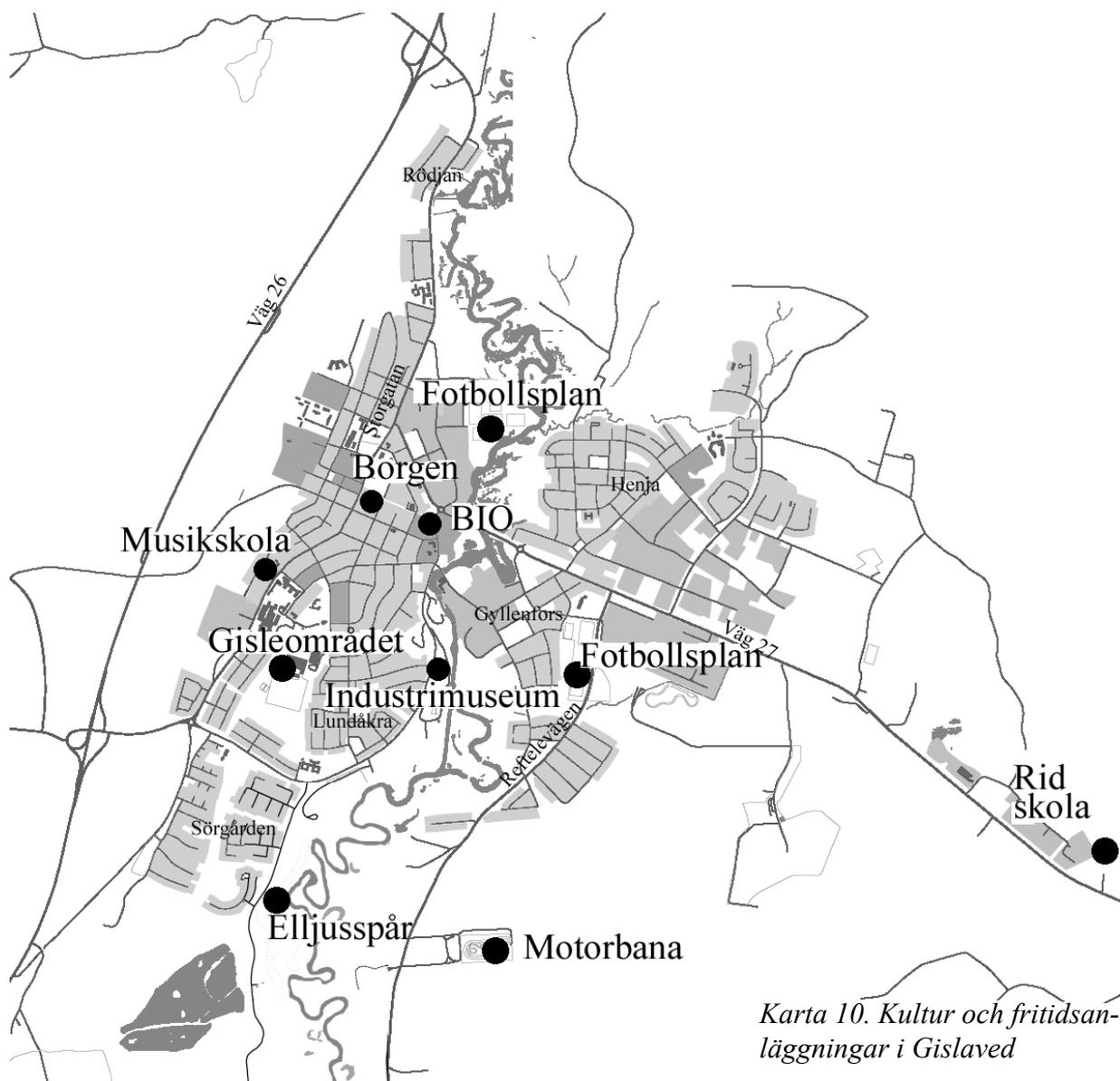
Tillgången och tillgängligheten till kultur är väsentliga faktorer för Gislaveds attraktivitet. Därför bör Gislaved kunna erbjuda ett brett kulturutbud med kvalitet. I Gislaved finns det konsertscener för olika typer av musikstilar. Inom andra kulturområden så som konst, teater och dans saknas det lokaler som är ämnade för framträdanden. Inom konstområdet finns en utställningshall i Kulturhuset Borgen för konst i det mindre formatet. För större utställningar saknas det lokaler. Det



finns ingen scen som kan ta emot professionella teater- och dansföreställningar. En funktionell scen skulle även ge dans- och teaterföreningarna och Gislaveds gymnasiums estetprogram möjligheter att utvecklas. Under många år har olika organisationer framfört önskemålet om en utomhusscen i centrala Gislaved. En centralt placerad utomhusscen skapar förutsättningar för ett mer levande och attraktivt centrum.

En utveckling av ungdomens kulturhus till en bredare mötesplats, där unga människor får förut-

sättningar att utveckla och genomföra sina kulturprojekt tillsammans med andra aktörer i samhället, är också ett önskemål som har diskuterats. För att en sådan utveckling skall vara möjlig krävs det en specifik plats med lokaler för möten, övning och framföranden.



Karta 10. Kultur och fritidsanläggningar i Gislaved





Fördjupad översiktsplan för Gislaved  
Samrådsupplaga november 2008